



聖公會基樂小學
延長農曆新年假期及停課
六年級 家課




注意事項：

1. 本周起，所有家課均經 Google Classroom 系統發放及繳交。使用 Google Classroom 的方法如下：

Google Classroom 使用教學(短片)：https://drive.google.com/open?id=1GLWskoJDuzNDi5iJ4VAYWJo-1_Cy98c4

Google Classroom 使用指南(PDF)：<https://drive.google.com/open?id=1knUCRoLrYpjlSbc5WPT1WwiY7Klipbj5>

2. 同學應盡量利用 Google Classroom 進行網上學習及繳交家課，如在使用上有任何困難，可於辦公時間內致電學校查詢
3. 若因特殊困難未能使用 Google Classroom 的同學，仍可繼續每個星期一到學校網站查看每星期的家課，並繼續使用文件中的超連結進行學習。繳交紙本家課方面(例如：工作紙、作業等)，家長可先指導同學完成各項紙本家課，待復課後交回
4. 疫情期間，各位同學和家長都要好好保護自己，願各位都平安快樂，身體健康

***本周家課 (30/3-5/4) ***

科目	課題	內容簡介	影片及網上練習	自我檢視
			連結	完成家課後，加✓
中文	網上學習 5： 第 9 課 《光明天使普羅米修斯》	1. 觀看 3 段影片(神話的特點) 及 完成網上練習 1	見第 3 頁	<input type="checkbox"/>
		2. 觀看影片《轉折複句》及 完成網上練習 2	見第 3 頁	<input type="checkbox"/>
		3. 完成：六下二冊作業 P.10(一)1-6 題	---	<input type="checkbox"/>
		4. 完成：六下二冊作業 P.12(三)1-4 題	---	<input type="checkbox"/>
		5. 完成：樂 P.48(二)1-6 題、P.49(三)1-5 題	---	<input type="checkbox"/>
	現代出版社 每日一篇	6. 每天完成 1 篇閱讀理解(星期一至五)	見第 3 頁	<input type="checkbox"/>
ENGLISH	E-learning 5: Ch.5 My Best Friend (Lesson 2)	1. Watch the teaching video and finish the online exercise	See P.3	<input type="checkbox"/>
		2. Finish RI (6B) P.8-9	---	<input type="checkbox"/>
		3. Longman A Passage A Week(Week 29)	---	<input type="checkbox"/>
數學	網上學習 5： 6 下 D 冊 第 17 課《時間和快慢》	1. 觀看影片《時間和快慢》	見第 4 頁	<input type="checkbox"/>
		2. 完成：D 冊書 Ex.17 (P.47)	---	<input type="checkbox"/>
		3. 完成：D 冊作業 Ex.17 (P.15-16)	---	<input type="checkbox"/>
常識	網上學習 5： D 冊第 6 課《勇衝太空》	1. 觀看影片《勇衝太空》	見第 4 頁	<input type="checkbox"/>
		2. 觀看影片《太空探測》，並完成網上練習	見第 4 頁	<input type="checkbox"/>
		3. 完成：作業 D 冊 P.15-16 (第一部份二)	---	<input type="checkbox"/>
電腦	第 5 課 《網上交友要小心》	1. 觀看影片《警訊 網上交友陷阱》，並完成網上練習	見第 4 頁	<input type="checkbox"/>

*** 此頁已列寫所有本星期須完成的家課，同學可把此頁列印出來，每完成一項，便記錄下來，這樣就不會漏做家課**

附件 1：家課連結

科目	課題	學習內容	連結	QR Code
中文	網上學習 5： 第 9 課 《光明天使普羅米修斯》	1.1 觀看影片《神話的特點 1》	https://drive.google.com/file/d/1dGfNW6pNalhMPQRqvb0Vu39QwPHLbNEh/view?usp=sharing	
		1.2 觀看影片《神話的特點 2》	https://drive.google.com/file/d/1pknG1ITr3eodG1tVA2EKXQx4kFwhWyyk/view?usp=sharing	
		1.3 觀看影片《神話的特點 3》	https://drive.google.com/file/d/1fDJ0uH_CUUjsz32pse7ip8fASag9Cq4c/view?usp=sharing	
		1.4 完成網上練習 1	https://forms.gle/ztGsbsFQsNsCZr868	
		2.1 觀看影片《轉折複句》	https://drive.google.com/file/d/14-KSeM3ZuEup6BRJ4XP1k2DO6yjuwwUW/view?usp=sharing	
		2.2 完成網上練習 2	https://forms.gle/cSireRaoJZUWJALw7	
		3. 完成：作業 P.10(一)1-6 題	六下二冊作業 P.10(一)1-6 題	
		4. 完成：作業 P.12(三)1-4 題	六下二冊作業 P.12(三)1-4 題	
		5. 完成：樂 P.48(二)1-6 題、 P.49(三)1-5 題	樂 P.48(二)1-6 題、P.49(三)1-5 題	
	每日一篇	每天完成 1 篇閱讀理解(星期一至五)	http://www.mers.hk/login/student/index.php	
ENGLISH	E-learning 4: Ch.5 My Best Friend (Lesson 2)	1.1 Watch the teaching video	https://drive.google.com/file/d/1Yy7ca5CXn4vnmwJVDmjhTDGLnD-P6X-yP/view?usp=sharing	
		1.2 Finish the online exercise	https://forms.gle/7EmUPetDBdharcRs8	
		2. Finish RI (6B) P.8,9	RI (6B) P.8,9	
		3. Longman A Passage A Week(Week 29)	http://www.plet.ilonman.com/	

科目	課題	學習內容	連結	QR Code
數學	網上學習 5： 6 下 D 冊 第 17 課《時間和快 慢》	1. 觀看影片《時間和快慢》	https://drive.google.com/file/d/1L0-LH9fYXexZ1RY2T2KMXioi_0Bh6Bb2/view?usp=sharing	
		2. 完成：D 冊書 Ex.17 (P.47)	D 冊書 Ex.17 (P.47)	
		3. 完成：D 冊作業 Ex.17 (P.15-16)	D 冊作業 Ex.17 (P.15-16)	
常識	網上學習 5： D 冊第 6 課《勇 衝太空》	1. 觀看影片《勇衝太空》	https://drive.google.com/file/d/19E4dRe496pzhokMXV2D710eASOAx_3GJ/view?usp=sharing	
		2.1 觀看影片《太空探測》	https://hkedcity.instructure.com/courses/1102/files?preview=279541	
		2.2 完成網上練習	https://forms.gle/uytB1NonydtRQWKz5	
		3. 完成：D 冊作業 P.15-16 (第一部份二)	D 冊作業 P.15-16 (第一部份二)	
電腦	第 5 課 《網上交友要小 心》	1.1 觀看影片《警訊 網上交友陷阱》	https://podcast.rthk.hk/podcast/item.php?pid=144&eid=22418&lang=zh-CN	
		1.2 完成網上練習	https://forms.gle/1rkizKDqyKUGNntt6	

附件 2：以往家課內容

中文科		
4D 自學診斷平台	六年級 評估 1- 9： https://4d.pan-lloyds.com	
自學成語書《快趣學成語》	單元四、五及六	
每日一篇	http://student.mers.hk	
「中文狀元挑戰計劃」(香港教育城)	---	
中文 網上學習 1： 第 2 課《魯迅》	教育電視《認識動詞和名詞的配搭》： http://utvapp.co/#/pages/index?contentId=662550039&userId=10508775 網上練習： https://qrqo.page.link/i5PdJ	
中文 網上學習 2： 第 3 課《認識廣告》(第 1 節)	教育電視《誰能替代我？》： https://www.hkedcity.net/etv/resource/1092176725 網上練習： https://forms.gle/PjSywWk1kJL8s2yu8	
中文 網上學習 3： 第 3 課《認識廣告》(第 2 節)	教學短片 1： https://drive.google.com/file/d/1zCYoWoqid-90Wr9Q7Mb6HbVuU08Ty1Za/view?usp=sharing 網上練習 1： https://forms.gle/KiVX8eDZsxPJ4WRU6 教學短片 2(認識代詞)： https://drive.google.com/file/d/1zIuiFZlCwprvCIKSzRh6uZEuktRS4ZO/view?usp=sharing 網上練習 2： https://forms.gle/6uDEac8RWRqtNHnn8	
網上學習 4： 第 5 課《薄扶林村剪影》	教學影片 1(選擇複句)： https://drive.google.com/file/d/1fgbqAhyFWGYt927GZBCXNuDtZJqee7wT/view?usp=sharing 網上練習 1: https://forms.gle/DNm9cqDcRFBjXPbz7 教學影片 2(多角度描寫)： http://utvapp.co/#/pages/index?contentId=662553817&userId=10508775 網上練習 2： https://forms.gle/e1jvwURSQFMd2NcYA	

英文科		
4D 自學診斷平台	4D Self-learning Diagnostic Platform P.6 Assessment 1- 6, 8-9,19 : https://4d.pan-lloyds.com	
Reading Exercise (online exercise)	https://docs.google.com/forms/d/e/1FAIpQLSdN2F_zFJYmqMfV0VgkL5AGGEgjbWaqDT1yqAHj17OwZjRofQ/viewform?usp=pp_url	
Grammar Exercise (online exercise)	https://docs.google.com/forms/d/e/1FAIpQLSe0Gd41pu34ICpoNlgB8SvpKBB_TS1EEUP6SZa9QQ8pJ4le6Q/viewform	
A Passage A Week (Level 3) Week 23-28	http://www.plet.ilingman.com/	
E-Homework 6A Chapter 3-5 (two exercises for each chapter)	http://www.plet.ilingman.com/	
Preview e-textbook Ch1 (P.2-3) , do P.4 and submit	---	
P.6 Newspaper Reading Ex. 1	https://docs.google.com/forms/d/e/1FAIpQLSdm9YLG415udeEQqZFzPcOKyJotBhGBOD06sD52FuIOKeffw/viewform	
P.6 Newspaper Reading Ex.2	https://docs.google.com/forms/d/e/1FAIpQLSehXQX2u6Junj68uce5rHnSSyQjM0avX_1PSTcAa5B_SRARQA/viewform	
E-learning 1 : Ch.1 Beautiful Words (Lesson 1)	teaching video: https://drive.google.com/file/d/1n_8wUAHaLIXCIHD9UGVH64K9GABZJEph/view?usp=sharing online exercise: https://forms.gle/X281yRcCcNn4Vn3m8	
E-learning 2 : Ch.1 Beautiful Words (Lesson 2)	teaching video: https://drive.google.com/file/d/1XIHDJPJagLJfxaAqB6F4h3ClavLPKyGrf/view?usp=sharing online exercise: https://docs.google.com/forms/d/e/1FAIpQLSckHBo6UOf9m6eYAwsWQ_PuGx5u46QqJiysOO7J2wS2FrkWYA/viewform	
E-learning 3 : Ch.1 Beautiful Words (Lesson 3)	teaching video: https://drive.google.com/file/d/1zFrZJf4XFh0_IJ4iklC2DHD4lch9Em7T/view?usp=sharing online exercise: https://qr.go.page.link/Ud3yG Finish your Textbook P.7	
E-learning 4: Ch.5 Friendship (Lesson 1)	teaching video : https://drive.google.com/file/d/1LX26zaAYbNQFPe9uvmvwh-1XH9f8yuEr/view?usp=sharing online exercise: https://forms.gle/QOffQiFnb1U3GJ5P8 homework 1 : RI P.4-7	

英文科		
	homework 2 : WB P.17-18	
	homework 3 : E-textbook Ch 5 P.38, 39	

數學科		
4D 自學診斷平台	六年級評估 1- 7 : https://4d.pan-lloyds.com	
PLANETiiMath World P.6	新年假期功課 1 及 2 、停課練習 1 及 2 : www.planetii.com	
預習	課本 6 下 C (第 1-5 課)	
數學網上學習 1 : 第 8 課《圓的認識》	教育電視：認識圓的特性 (圓心、直徑和半徑) : https://www.hkedcity.net/etv/resource/441985202 教學影片，鞏固對圓的認識 : https://www.youtube.com/watch?v=gAk2c-IU8K8 小測驗 1 : 登入香港教育城的 STAR 系統，完成網上練習 : 《P6 圓的認識》 : https://star.hkedcity.net/ 教學影片，學習解答圓的應用題 : https://www.youtube.com/watch?v=a1QbEFV2reU 小測驗 2 : https://forms.gle/yNePF1SFyZgGGaKj6	
數學網上學習 2 : 第 9 課：圓周與直徑的關係 第 10 課：圓周率的應用(一)(求圓周)	在 Google Classroom 觀看的教學短片 利用 Google Classroom 的連結，完成網上練習 登入香港教育城的 STAR 系統，完成網上練習	
數學網上學習 2.2 : 第 10 課：圓周率的應用(一)(求直徑)	1. 在 Google Classroom 觀看的教學短片 2. 利用 Google Classroom 的連結，完成網上練習	
數學網上學習 3 : 6 下 C 冊 第 1 課：百分率的應用(一)	1. 在 Google Classroom 觀看的 2 段教學短片 2. 利用 Google Classroom 的連結，完成網上練習	

	3. 利用 Google Classroom 的連結，完成「樂思 4D 自學診斷平台評估 11：百分率的應用(一)」 4. 利用 Google Classroom 的連結，觀看螢火蟲教室---百分率的應用（現代教育出版社）	
網上學習 4： 第 15 課《折線圖》	教學影片： https://drive.google.com/open?id=1DytwpTiL6Ar_iEFxkslzMz9yCZSslfg0 家課 1：D 冊課本 Ex.15(第 1 題) 家課 2：D 冊課本 p.28 課堂練習 (第 1-3 題) 家課 3：D 冊作業 Ex.15 (第 1 題)	

常識科		
《中國古代的科學與科技(天文篇)》	教育電視： https://www.hkedcity.net/etv/resource/658299051 網上練習： https://forms.gle/8WmeywvrnwXPgMcQ7	
培生小學常識 Youtube Channel	生命寶貴： https://www.youtube.com/playlist?list=PLmOeyZP6_xjVhOXv95L6jp1Ez9_l-1GTK 面對誘惑： https://www.youtube.com/playlist?list=PLmOeyZP6_xjUgobSXsbFRDoggfSW_lQUl	
常識 網上學習 1： 第 1 課《能量變變變》	教學短片： https://drive.google.com/file/d/1OdHa5Ly0rtAKGoH7cNMWEwMOlQ9XpcGh/view?usp=sharing 網上練習 1： https://forms.gle/9vpr9HTxomeTyf8CA 教育電視《能量》： https://www.hkedcity.net/etv/resource/822617113	
常識 網上學習 2： 第 2 課《力和物體的運動》	教學短片： https://drive.google.com/file/d/18dNvEul_vzgt5_hy981qAvhSJzK4vO9XJ/view?usp=sharing 網上練習 1： https://docs.google.com/forms/d/e/1FAIpQLSfSXlPpS0XYE1u0oPLQGA9U0EwDchczm9SryfUfb57a9ZPKXA/viewform 教育電視《力的探究》： https://www.hkedcity.net/etv/resource/1563104954 網上練習 2： https://forms.gle/tk7fJy8VEZd2b1scA	
常識 網上學習 3： 第 3 課《實用的機械》	教學短片： https://skhkps-my.sharepoint.com/:v:/g/personal/kyyeungp_skhkps_edu_hk/ETz986r9hj5ApKOTbuAutRABpj0p-bxI-F_kl0gPDAT1Aw?e=jcC3Ue 完成：書內練習	

	網上練習 1 : https://forms.gle/1F6GChEzXbo39kHw9	
網上學習 4 : C 冊第 5 課《太空初探》	教學短片 : https://drive.google.com/file/d/1UJLMlx4un9d_b9dxu7-g4KDq-z3e2quS/view?usp=sharing 重溫影片《中國古代的科學與科技-天文篇》 : https://www.hkedcity.net/etv/resource/658299051 網上練習 : https://forms.gle/33yNthUVFKCCaEy9	

其他			
視藝	網上學習 1 : 單元三 (3.2) 人物造型	教學短片 : https://www.hkedcity.net/etv/resource/881597016 網上練習 : https://forms.gle/yLoWgxAQgeoYxrgHA	
音樂	網上學習 1 : 「唱名 1」	《一點燭光》mp3 檔: https://skhklps-my.sharepoint.com/:u:/g/personal/yschan_skhklps_edu_hk/EeFE1nvBKWpGi-AgDEa1XcYBZgMC4wBkgDaiudgC6VQYDw?e=HsKEN3 《一點燭光》歌詞: https://skhklps-my.sharepoint.com/:b:/g/personal/yschan_skhklps_edu_hk/EcZYM9VLATxMu0og8usuIbgBqOQQcLXLIMxt1xGMwmHysQ?e=r85Mwx 《畢業歌》: https://skhklps-my.sharepoint.com/:u:/g/personal/yschan_skhklps_edu_hk/EQaaDoz4jNNLv8Rvd4un-wgBLjA2zz4onW3dILiUdwYiRA?e=wtePIQ 《畢業歌》歌詞: https://skhklps-my.sharepoint.com/:b:/g/personal/yschan_skhklps_edu_hk/ETBY06l5FONlh1nvHWUaxfUBYNp9yLQzZbScVNLFJrtNxxw?e=goheFM	
	網上學習 2 : 聆聽《橋》和《良師頌》，並唱熟歌曲	《橋》mp3 檔: https://skhklps-my.sharepoint.com/:u:/g/personal/mleungp_skhklps_edu_hk/EQd1kZwbN11FiqyHvGsWnHkBeSZUvLuE3K-OxWw9RuoFCw?e=kaeaDN 《橋》歌詞: https://skhklps-my.sharepoint.com/:b:/g/personal/mleungp_skhklps_edu_hk/EYtCtM31m1NLuij6RCxtH4QBcQ8woZ1-x0pLeZnwAkkHBw?e=wtU0tQ 《良師頌》mp3 檔: https://skhklps-my.sharepoint.com/:u:/g/personal/mleungp_skhklps_edu_hk/EWG_u1neMHdNoQZRGzg3z44Bq7udKPBk-0Fovc-q8sAIdA?e=B2wbyT 《良師頌》歌詞: https://skhklps-my.sharepoint.com/:b:/g/personal/mleungp_skhklps_edu_hk/ETHHrFp7DzVHupP63R51FeIBho1goHUXtw-5EvKs3se2PQ?e=cphkZ1	
	網上學習 3 : 認識「分辨二段體及三段體」	網上練習 : https://docs.google.com/forms/d/e/1FAIpQLSdq-tTnDINCMuJ1Xs_wtK7ce7ZSttultncpgbF1FU8ZWKGQ/viewform?vc=0&c=0&w=1	

其他			
	網上學習 4：The Meadowlands	網上練習： https://forms.gle/9rDzL9FdDVJ779ng9	
普通話	預習：第一、二課 (聆聽課文內容)	進入「啟思中國語文網」(http://www.keyschinese.com.hk/home)，並在網頁右上角點擊「登入」鍵→輸入《登入名稱》及《密碼》→選《樂在普通話》→選《動畫影院》 (登入名稱及密碼：見學生手冊第 38 頁)	
電腦	網上學習 1： 第 2 課《輸入資料》及 第 3 課《資料大風吹》	網上練習： A) 登入現代教育研究出版社網頁 https://pcomp.mers.hk/login/gateway/pcomp_st.php B) 進入「電子書庫」→選取《易學易用試算表(OFFICE 2010)》→選取《第二課 輸入資料》→分別開啟「操作練習」及「溫習室」，進行練習 C) 進入「電子書庫」→選取《易學易用試算表(OFFICE 2010)》→選取《第三課 資料大風吹》→分別開啟「操作練習」及「溫習室」，進行練習 註：可使用《現代中國語文》的登入帳號及密碼(見學生手冊 P.38) 此網站使用 Adobe Flash，部分手機可能無法正常開啟，請嘗試使用其他電腦裝置進入 (因電腦設備問題而未能開啟網頁做練習的同學，可於復課後回校才補做)	
宗教	網上學習 1: 信：完全的信心	短片： https://www.youtube.com/watch?v=PyPRXyOppZM&list=PL9SR1QC0s9eGk3kdAyiExRnZ-BDveED76&index=5 網上練習： https://docs.google.com/forms/d/e/1FAIpQLScvg6X5uzcqmapWOe-mzluSx5EaUEm7PG9U68JWfi0gxSREDg/viewform?usp=pp_url	
	網上學習 2: 《望：全心依靠》	網上練習： https://forms.gle/jJ6Wwz7CoNPZAxC8	
體育	每天做早操一次	https://drive.google.com/open?id=1N-OaVEeQ2qKrr_8et0p-oLZcJRAY-ZWb	
閱讀	網上閱讀最少 12 本中文書 及 5 本英文書	e 悅讀學校計劃： https://www.hkedcity.net/ereadscheme/ Hyread 閱讀平台： https://skhklpshk.ebook.hyread.com.tw/	

其他			
---	基樂小主播(6A)	https://skhklps-my.sharepoint.com/:f:/g/personal/kleep_skhklps_edu_hk/EmBV2TpOYWtOkmeVD81q3-YBATzbbIEUCyxIDPm9KzGTg?e=aEfdnp	
	基樂小主播(6B)	https://skhklps-my.sharepoint.com/:f:/g/personal/kleep_skhklps_edu_hk/EhVDh1nOgWBDnlx2lGivo7EB09ZS3ESKpAVd7xbd-iYtIA?e=5g7Zxc	
	基樂小主播(6C)	https://skhklps-my.sharepoint.com/:f:/g/personal/kleep_skhklps_edu_hk/EnXW7_nrg3hBsfaWtgb-ICEBR0gsVMWlu2yRY4xz3Bmhgw?e=1plCcN	
	基樂小主播(6D)	https://skhklps-my.sharepoint.com/:f:/g/personal/kleep_skhklps_edu_hk/EgyKFTBqaJ1Joj3Luu1lcPgBfoEORO70W2rKq8zqdVNfoQ?e=pAOjBz	

聖公會基樂小學
中文科電子教學
現代《每日一篇》學生賬戶登入方法(更新版)

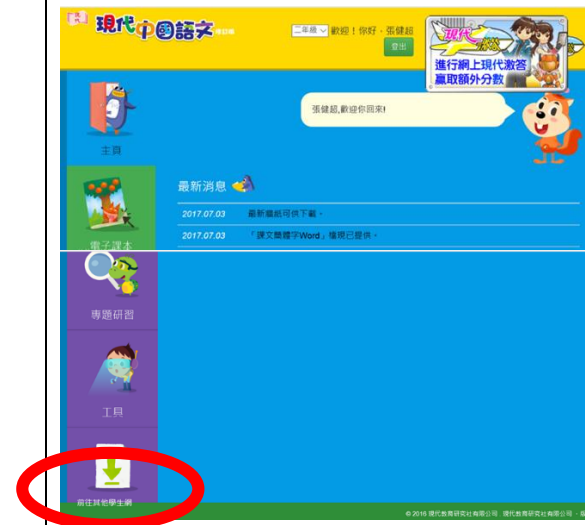
1. 利用瀏覽器輸入網址: <http://www.mers.hk/login/student/index.php>
輸入現代學生賬戶及密碼，然後按登入
【或可使用學校的《單一登入 SSO 系統》登入】



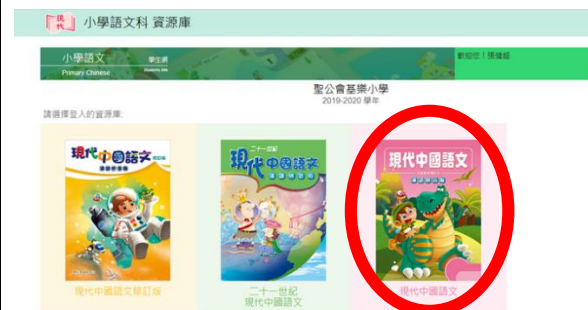
2. 選擇《中國語文》



3. 進入以下面頁面，拉到最下，
點選左下角「前往其他學生網」



4. 選擇現代中國語文



5. 選擇「自學系統」



6. 選擇「每日一篇」



Google Classroom 使用指南

1) 登入：使用學校《單一登入 SSO 系統》登入 (登入指引請參閱學校網頁)		
2) 登入後，選《Google Classroom》，選《登入此平台》		
3) 登入後，若見到此圖，可跳至步驟 5 若沒有見到此圖，則跳至步驟 4		
4) 點選右上角的  ,再選《Gmail》，選取課程邀請信，並按《加入》即可，再關掉電郵，回到 Google Classroom		
5) 看見數學網上學習 2，選《加入》，選《課堂作業》，即見有 1-5 份家課		

<p>6) 逐份點進去完成家課，完成後緊記點選《標示為完成》</p>	
<p>7) 完成 1 份後，點選課程，即可選其他家課</p>	