



聖公會基樂小學
延長農曆新年假期及停課
四年級 家課




注意事項：

1. 本周起，所有家課均經 Google Classroom 系統發放及繳交。使用 Google Classroom 的方法如下：

Google Classroom 使用教學(短片)：https://drive.google.com/open?id=1GLWskoJDuzNDi5iJ4VAYWJo-1_Cy98c4

Google Classroom 使用指南(PDF)：<https://drive.google.com/open?id=1knUCRoLrYpjlSbc5WPT1WwiY7Klipbj5>

2. 同學應盡量利用 Google Classroom 進行網上學習及繳交家課，如在使用上有任何困難，可於辦公時間內致電學校查詢
3. 若因特殊困難未能使用 Google Classroom 的同學，仍可繼續每個星期一到學校網站查看每星期的家課，並繼續使用文件中的超連結進行學習。繳交紙本家課方面(例如：工作紙、作業等)，家長可先指導同學完成各項紙本家課，待復課後交回

4. 疫情期間，各位同學和家長都要好好保護自己，願各位都平安快樂，身體健康

***本周家課 (30/3 – 5/4) ***

科目	課題	內容簡介	影片及網上練習	自我檢視
			連結	完成家課後，加✓
中文	網上學習 5： 第 6 課 《書的成長》	1. 觀看影片 (認識對比) 及 完成網上練習 1	見第 3 頁	<input type="checkbox"/>
		2. 觀看影片(學習句式「儘管…卻…」) 及 完成網上練習 2	見第 3 頁	<input type="checkbox"/>
		3. 完成：四下一冊 作業 P.32 (四) 1-4 題	---	<input type="checkbox"/>
		4. 完成：四下一冊 作業 P.18 (四) 1-4 題	---	<input type="checkbox"/>
	現代出版社 每日一篇	5. 每天完成 1 篇閱讀理解(星期一至五)	見第 3 頁	<input type="checkbox"/>
ENGLISH	E-learning 5: Ch.1 Having fun in Hong Kong (Lesson 1)	1. Watch the teaching video and finish the online exercise	See P.3	<input type="checkbox"/>
		2. Finish Gr. Weekly P.33,34 (Part A,B)	---	<input type="checkbox"/>
		3. Finish WB (Book 4B) P.9-10	---	<input type="checkbox"/>
		4. Finish RI (P.4-5)	---	<input type="checkbox"/>
數學	網上學習 5：第 4 課《平面圖形的拼砌》	1. 觀看影片《平面圖形的拼砌》及《圖形遊戲》	見第 4 頁	<input type="checkbox"/>
		2. 完成：C 冊書 Ex4 (P.31)	---	<input type="checkbox"/>
		3. 完成：C 冊作業 Ex4 (P.7-8)	---	<input type="checkbox"/>
常識	網上學習 5：B 冊第 5 課《香港經濟發展與行業變遷》	1. 觀看影片《香港經濟發展與行業變遷》及 完成網上練習 1	見第 4 頁	<input type="checkbox"/>
		2. 觀看影片《香港的經濟發展》及 完成網上練習 2	見第 4 頁	<input type="checkbox"/>
電腦	第 3 課《保護個人私隱》	1. 觀看影片《洩密者》，並完成網上練習	見第 4 頁	<input type="checkbox"/>

* 此頁已列寫所有本星期須完成的家課，同學可把此頁列印出來，每完成一項，便記錄下來，這樣就不會漏做家課

附件 1：家課連結

科目	課題	學習內容	連結	QR Code
中文	網上學習 5： 第 6 課 《書的 成長》	1.1 觀看影片 (認識對比)	https://drive.google.com/file/d/1ZnXUJymg7wgsB9xEMXre_VH98X3uIJ66/view?usp=sharing	
		1.2 完成網上練習 1	https://forms.gle/oyjsaNcsQkkgEgcRA	
		2.1 觀看影片 (學習句式「儘管…卻…」)	https://drive.google.com/file/d/1Rqu_8hmCWNDLgYk3GMiSipGHSIULmFGF/view?usp=sharing	
		2.2 完成網上練習 2	https://forms.gle/FmnrmRJQK4wWxkDst9	
		3 完成：作業 P.32 (四) 1-4 題	四下一冊 作業 P.32 (四) 1-4 題	---
		4. 完成：作業 P.18 (四) 1-4 題	四下一冊 作業 P.18 (四) 1-4 題	---
	每日一篇	每天完成 1 篇閱讀理解 (星期一至五)	http://www.mers.hk/login/student/index.php	
ENGLISH	E-learning 5: Ch.1 Having fun in Hong Kong (Lesson 1)	1.1 Watch the teaching video	https://drive.google.com/file/d/1IDBmgVTFyHlID-ChLjLtCE6939Ekm8/view?usp=sharing	
		1.2 Finish the online exercise	https://forms.gle/PDPvzH6hixePEf3j7	
		2. Finish Gr.Weekly P.33,34(PartA,B)	Gr.Weekly P.33,34 (PartA,B)	---
		3. Finish WB (Book 4B) P.9-10	WB (Book 4B) P.9-10	---
		4. Finish RI (P.4-5)	RI (P.4-5)	---

科目	課題	學習內容	連結	QR Code
數學	網上學習 5： 第 4 課《平面圖形的拼砌》	1.1 觀看影片《平面圖形的拼砌》	https://drive.google.com/file/d/1quYGYOCZS6nwKkKRdBehE3ix9BYf0jbD/view?usp=sharing	
		1.2 觀看影片《圖形遊戲》	http://cloudweb.mers.hk/datastore/sound/primary/maths2014/firefly_mp4/421_cS4A01.mp4	
		2 完成：C 冊書 Ex4 (P.31)	C 冊書 Ex4 (P.31)	---
		3 完成：C 冊作業 Ex4 (P.7-8)	C 冊作業 Ex4 (P.7-8)	---
常識	網上學習 5： B 冊第 5 課《香港經濟發展與行業變遷 (1)》	1.1 觀看影片 《香港經濟發展與行業變遷》	https://drive.google.com/file/d/1XECHlIV42kup7xnJT7Zlmoe9UU0qc9ed/view?usp=sharing	
		1.2 完成網上練習 1	https://forms.gle/sLjNb5FqVzm7jW5Y9	
		2.1 觀看影片《香港的經濟發展》	https://www.hkedcity.net/etv/resource/141530137	
		2.2 完成網上練習 2	https://forms.gle/SRDlBh1bg3AXbZhK9	
電腦	第 3 課《保護個人私隱》	1.1 觀看影片《洩密者》	https://www.hkedcity.net/etv/resource/77050649	
		1.2 完成網上練習	https://forms.gle/tQPrdEKjGpcoZRYA	

附件 2：以往家課內容

中文科		
4D 自學診斷平台	四年級評估 1-9： https://4d.pan-lloyds.com	
自學成語書《快趣學成語》	單元四、五及六	
每日一篇	http://student.mers.hk	
「中文狀元挑戰計劃」(香港教育城)		
中文 網上學習 1： 第 12 課《爸爸失業之後》	教育電視：《語文基礎知識》(辨識「着」、「了」、「過」的用法): http://Utvapp.co/#/pages/index?contentId=662550035&userId=10508775 網上練習： https://forms.gle/SacQSAXULp6Go2VT6	
中文 網上學習 2： 第 5 課《電影的過去與未來》	教育電視：《郵票背後》(認識省略號、冒號和引號): https://www.hkedcity.net/etv/resource/94261820 網上練習： https://qrqo.page.link/uGyeg	
中文 網上學習 3： 第 11 課《蘇珊的帽子》	教學短片：《認識誇張》： http://utvapp.co/#/pages/index?contentId=662550485&userId=10508775 網上練習 1： https://forms.gle/KgHZEtsD6i43e8a68 教學短片：學習句式「由於……所以……」： https://drive.google.com/file/d/1LQ3zrZxF0v_2H7iHHjX0S4jolbBQgO0G/view?usp=sharing 網上練習 2： https://forms.gle/oT4MNxrrkHZDhySP7	
網上學習 4： 第 12 課《爸爸失業之後》	教學影片 1：理解文章 https://drive.google.com/file/d/15gGArPyZbNATLfnTLfVbafejO_hlKnp/view?usp=sharing 網上練習 1： https://forms.gle/kJLqiRcGx4sGrLjZ8 影片 2：概括段落大意 https://www.hkedcity.net/etv/resource/1621249175 網上練習 2： https://forms.gle/JdYrzhTzLkymW9LK9	

英文科		
4D 自學診斷平台 P.4 Assessment 1- 9	4D Self-learning Diagnostic Platform P.4 Assessment 1- 9 : https://4d.pan-lloyds.com	
Reading Exercise (online exercise)	https://docs.google.com/forms/d/e/1FAIpQLSfRJ3jxHElwnu9kj8OqS5zY-cTJA_vwaMbHY1m7kSpXoBAMVpQ/viewform	
Grammar Exercise (online exercise)	https://docs.google.com/forms/d/e/1FAIpQLSeXeBk6IqVDSwBxA_vXzgCoc0RhDmlaNtSQyDfvgMXPScEN34w/viewform	
A Passage A Week (Level 2) Week 23-28	http://www.plet.ilonman.com/	
E-Homework 4A Chapter 3-5 (two exercises for each chapter)	http://www.plet.ilonman.com/	
Preview e-textbook Ch3 P.20-21, do P.22	---	
E-learning 1 : Chapter 3 : Healthy Eating (Lesson 1)	teaching video: https://drive.google.com/file/d/1_Epa3YJL2Eyavvj4BZDCHIADoUSIjzvP/view?usp=sharing online exercise: https://docs.google.com/forms/d/e/1FAIpQLSeVQk8ECkt4splXhXRt8zzHIa6xzKpaRx8T-FIhIWkjQSOjgA/viewform	
E-learning 2 : Chapter 3 : Healthy Eating (Lesson 2)	teaching video: https://drive.google.com/file/d/1oIwKahFXrryfM9qvdXCoF0pg02ZoERN5/view?usp=sharing online exercise: https://docs.google.com/forms/d/e/1FAIpQLSeTZZ7NKEWaKagpKuHervYwYpxjadcaSsgQSN0N1SRKZaPMw/viewform?usp=sf_link	
E-learning 3 : Chapter 4 : A Balanced Diet (Lesson 1)	teaching video: https://drive.google.com/file/d/1TaJXe8W5ZGpwHc7XYAzlnaM0-hOWyZl0/view?usp=sharing online exercise: https://docs.google.com/forms/d/e/1FAIpQLSdvEEmETNegcQPpsOyZ1j9QWtdcvjMxPNAK7XlIWYcvM8Eegw/viewform	
E-learning 4: Ch.4 A Balanced Diet (Lesson 2)	teaching video: https://drive.google.com/file/d/1hw0DIF3dB3d_lzQZ4VQ-zH1yWJonEQ3D/view?usp=sharing online exercise : https://forms.gle/QiMPVKK9yCDWhKRD9 homework : Gr P.36 homework : WB P.14-15	

數學科		
4D 自學診斷平台	四年級評估 1- 3： https://4d.pan-lloyds.com	
PLANETiiMath World P.4	新年假期功課 1 及 2、停課練習 1 及 2： www.planetii.com	
預習	課本 4 下 C（第 3-5 課）及 4 下 D（第 21- 22 課）	
數學 網上學習 1: 4 下 D 冊 第 16 課：小數的認識	教學短片： https://drive.google.com/file/d/1T4k-n6WUdVSKygfUlfhphZH9jQQYrjkK/view?usp=sharing 網上練習： https://docs.google.com/forms/d/1XBMdKerVd0TfZEKjm8dZ0em-C-2diZmePJjzxoeyY4Q/edit	
數學 網上學習 2: 4 下 D 冊 第 17 課：小數的應用	教學短片： https://drive.google.com/file/d/17E1lxhWamK0qHfTy4D9ToNeFFb0blDHI/view?usp=sharing 網上練習： https://forms.gle/5WHmsnYegM2SdDii9 教育電視：小數一： https://www.hkedcity.net/etv/resource/707237129 培生網上練習 4 下 D 冊單元六「小數」： https://ebook4.ilonman.com/index.php?path=bookshelf//238 * 登入名稱及密碼可參考學生手冊 * 登入後選擇網上練習 → 新一代數學（第三版）網上練習四下 D 冊 → 單元六 小數	
		
數學 網上學習 3: 4 下 D 冊 第 21 課：棒形圖（一）	教學短片 1： https://drive.google.com/file/d/1_sFjhD9tW2E7rKC44lqucCXN8Wmrr5_f/view?usp=sharing 網上練習： https://forms.gle/9F5SoknoWKV96h1J6 教學短片 2： https://drive.google.com/file/d/1d-cWuBamZ7h25oOYlebl7luIUlggSJf/view?usp=sharing 家課練習 1：完成課本 4 下 D 冊練習 21 家課練習 2：完成作業 4 下 D 冊練習 21	

數學科	
數學 網上學習 4： 第 22 課 《棒形圖》	教學影片： https://drive.google.com/file/d/12upL2mr4_YchOgmvS61loLw47G1tCmj/view?usp=sharing 家課 1：數學 D 冊書第 73-74 頁(1,2 題) 家課 2：數學 D 冊作業練習 22

常識科	
《空氣與生活》	教育電視： https://www.hkedcity.net/etv/resource/1958277845 網上練習： https://forms.gle/oLUzJP6yZhX4aHSr9
《水的三態》	教育電視： https://www.hkedcity.net/etv/resource/680679817 網上練習： https://docs.google.com/forms/d/e/1FAIpQLSfpB5JhcT2bOwyK12r8y7IIGX60TOKFDkit34ISqP3h3pnJg/viewform
培生小學常識 Youtube Channel	熱的科學： https://www.youtube.com/playlist?list=PLmOeyZP6_xjWC86azCqalmJOG6CbMAN6j 遊蹤處處： https://www.youtube.com/playlist?list=PLmOeyZP6_xjVPXrjzsU47hHdA21TmO_eM
常識 網上學習 1： 第 7 課《動物的生存》	教學短片： https://drive.google.com/file/d/18-rGYuNUT3lHYeQ8twh4UjIsP63yvg5-/view?usp=sharing 網上練習 1： https://docs.google.com/forms/d/1Z0J4s9xANU9HbzduGeg1zPhjEPHRAUsOQQy38npBaHk/edit 教育電視《適者生存 - 動物篇》： https://www.hkedcity.net/etv/resource/1797100790 網上練習 2： https://forms.gle/PK8khjMRTfM4RhA4A
常識 網上學習 2： 第 1 課《奇妙的水》	前測： https://forms.gle/UKaJmxRagTBM5brv7 教學短片： https://drive.google.com/file/d/1a0bTNGbF02jid4vsC3qy-OhjDAv_s2Rx/view?usp=sharing 網上練習 1： https://forms.gle/73PbfCcnPmpNwez7

	教育電視：水的功用： https://www.hkedcity.net/etv/resource/896464677 網上練習 2： https://forms.gle/SNLbRahyu75dYubv6	
常識 網上學習 3： 第 5 課《動物萬花筒》	教學短片： https://drive.google.com/file/d/1uOUjCXtyU7oM0K-b07iM2wDA0LANhvuQ/view?usp=sharing 教育電視：《我愛大自然》： https://www.hkedcity.net/etv/resource/798532148 網上練習 1： https://forms.gle/avhXBmSqeWJvBXEz7	
網上學習 4： 第 6 課《動物的繁殖和成長》	教學短片： https://drive.google.com/file/d/1cXx6g9EW-TFccFfJN4728Psy03cgtoh3/view?usp=sharing 家課 1：常識 C 冊作業 P.13-14	

其他			
視藝	網上學習 1： 單元一 (1.1) 動物世界	教學短片： https://drive.google.com/file/d/1pZ-7aJxbGjj5kCSiQArBn6oZXxF9Rkaw/view?usp=sharing 網上練習： https://forms.gle/p1DCDkHHVBB9GKT88	
音樂	網上學習 1： 木瓜 CHA CHA CHA	網上練習： https://forms.gle/TezT7Hi367egnUKz8	
	網上學習 2： 《作曲基本功》	網上練習： https://forms.gle/X2T9AFN9QwQMA5ae8 (內附學習影片)	
普通話	預習：第一、二課 (聆聽課文內容)	進入「啟思中國語文網」(http://www.keyschinese.com.hk/home)，並在網頁右上角點擊「登入」鍵→輸入《登入名稱》及《密碼》→選《樂在普通話》→選《動畫影院》 (登入名稱及密碼：見學生手冊第 38 頁)	
電腦	網上學習 1： 第 3 課《九方筆畫輸入法》	教學短片《九方介紹》： https://www.youtube.com/watch?v=aB3daGRuuJE 網上練習：	

其他			
		<p>A) 登入現代教育研究出版社網頁 https://pcomp.mers.hk/login/gateway/pcomp_st.php</p> <p>B) 進入「電子書庫」→選取《中文輸入百寶箱》→選取《第三課 九方筆畫輸入法》→分別開啟「數碼遊戲」及「溫習室」，進行練習</p> <p>註：可使用《現代中國語文》的登入帳號及密碼(見學生手冊 P.38)</p> <p>此網站使用 Adobe Flash，部分手機可能無法正常開啟，請嘗試使用其他電腦裝置進入</p> <p>(因電腦設備問題而未能開啟網頁做練習的同學，可於復課後回校才補做)</p>	
宗教	網上學習 1: 第 1 課：尋找失羊	短片： https://www.youtube.com/watch?v=LgePuzvq1V0 網上練習： https://docs.google.com/forms/d/e/1FAIpQLSfBJx0-xsRdv6NZf9crVTgZF3WP8KiQgSR1J4f8y4LARKrCiA/viewform?usp=pp_url	
	網上學習 2: 第 2 課《叩門得應》	網上練習： https://forms.gle/tfhn51BY8Jnye9TYA	
體育	每天做早操一次	https://drive.google.com/open?id=1N-OaVEeQ2qKrr_8et0p-oLZcJRAY-ZWb	
閱讀	網上閱讀最少 8 本中文書 及 3 本英文書	e 悅讀學校計劃: https://www.hkedcity.net/ereadscheme/ Hyread 閱讀平台： https://skhklps.hk.ebook.hyread.com.tw/	
基樂小 主播	基樂小主播(4A)	https://skhklps-my.sharepoint.com/:f:/g/personal/klleep_skhklps_edu_hk/EmuhEkK7nwhCkbrk-Gxtnx4BdyzTd-Xokzvr3Bvdm_heXA?e=NaH67X	
	基樂小主播(4B)	https://skhklps-my.sharepoint.com/:f:/g/personal/klleep_skhklps_edu_hk/Ej_u1QjqvZhPlyZMWd6q-8oB88d0RsgwoqMdp8zvrTJwHQ?e=58PD0G	
	基樂小主播(4C)	https://skhklps-my.sharepoint.com/:f:/g/personal/klleep_skhklps_edu_hk/EktogEOIm_NFiFGN-VFEnR8Bdzz4LYs_pe6NsOcfPKWpDA?e=ygrOP4	
	基樂小主播(4D)	https://skhklps-my.sharepoint.com/:f:/g/personal/klleep_skhklps_edu_hk/EqhhtwB_B1LnWi3VyHtSmwBdiN_qHbkPjDPauUyLgHDqA?e=VaMqPu	

聖公會基樂小學
中文科電子教學
現代《每日一篇》學生賬戶登入方法(更新版)

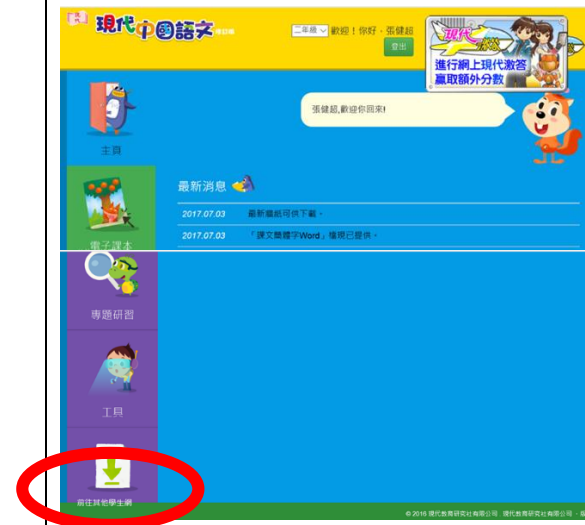
1. 利用瀏覽器輸入網址: <http://www.mers.hk/login/student/index.php>
輸入現代學生賬戶及密碼，然後按登入
【或可使用學校的《單一登入 SSO 系統》登入】



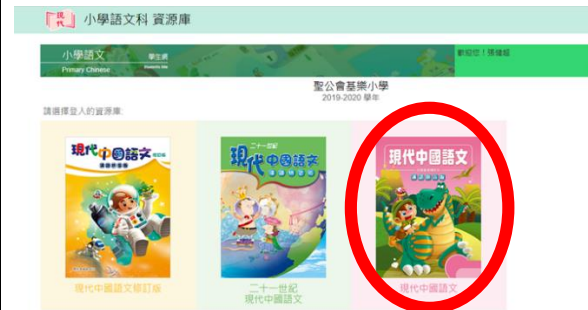
2. 選擇《中國語文》



3. 進入以下面頁面，拉到最下，
點選左下角「前往其他學生網」



4. 選擇現代中國語文



5. 選擇「自學系統」



6. 選擇「每日一篇」

