



聖公會基樂小學
復活節假期
三年級 家課



注意事項：

1. 所有家課均經 Google Classroom 系統發放及繳交。使用 Google Classroom 的方法如下：

Google Classroom 使用教學(短片)：https://drive.google.com/open?id=1GLWskoJDuzNDi5iJ4VAYWJo-1_Cy98c4

Google Classroom 使用指南(PDF)：<https://drive.google.com/open?id=1knUCRoLrYpjlSbc5WPT1WwiY7Klipbj5>

2. 同學應盡量利用 Google Classroom 進行網上學習及繳交家課，如在使用上有任何困難，可於辦公時間內致電學校查詢

3. 若因特殊困難未能使用 Google Classroom 的同學，仍可繼續每個星期一到學校網站查看每星期的家課，並繼續使用文件中的超連結進行學習。繳交紙本家課方面(例如：工作紙、作業等)，家長可先指導同學完成各項紙本家課，待復課後交回

***復活節假期家課 (6/4 ~ 19/4) ***

科目	課題	內容簡介	影片及網上練習 連結	自我檢視 完成家課後，加✓
中文	網上學習 6： 第 7 課 《畫蛇添足》	1. 觀看影片《畫蛇添足》(詞庫) 及 完成網上練習 1	見第 3 頁	<input type="checkbox"/>
		2. 觀看影片《畫蛇添足》(否定句) 及 完成網上練習 2	見第 3 頁	<input type="checkbox"/>
		3. 完成：三下一冊作業 P.22 及 P.24	見第 3 頁	<input type="checkbox"/>
ENGLISH	E-learning 6： Ch.3 Now and then (Lesson 1)	1. Watch the teaching video and finish the online exercise	See P.3	<input type="checkbox"/>
		2. Finish WB(Book 3B) P.5-6	---	<input type="checkbox"/>
		3. Finish Longman Reading (Book 3B) P.1-4	---	<input type="checkbox"/>


科目	課題	內容簡介	影片及網上練習 連結	自我檢視 完成家課後，加✓
		4. Finish RI (P.6-7)	---	<input type="checkbox"/>
		5. Finish Gr Weekly P.17	---	<input type="checkbox"/>
		1. 觀看影片《分數一》	見第 3 頁	<input type="checkbox"/>
數學	網上學習 6： 第 10 課《分數一》	2. 完成：D 冊作業 Ex10 (1-14 題)	---	<input type="checkbox"/>
		3. 完成：C 冊作業 Ex1 (1-11)	---	<input type="checkbox"/>
		4. 完成：C 冊 作業 Ex2 (1-11)	---	<input type="checkbox"/>
		5. 完成：C 冊 作業 Ex6 (1-10)	---	<input type="checkbox"/>
		6. 完成：C 冊 作業 Ex7 (1-10)	---	<input type="checkbox"/>
常識	網上學習 2：第 2 課《名城掠影》(第 2 節)	1. 觀看影片《名城掠影(第 2 節)》，並完成 C 冊作業 P.3-4(第二至第四部份)	見第 4 頁	<input type="checkbox"/>
		2. 觀看影片《千年古都：西安》，並完成網上練習	見第 4 頁	<input type="checkbox"/>
視藝	單元三《寶寶誕生了》	1. 觀看影片，認識藝術家 --- 山德羅·波且利的，並完成網上練習	見第 4 頁	<input type="checkbox"/>
音樂	《認識音樂家-巴哈》	觀看影片，並回答問題	見第 4 頁	<input type="checkbox"/>
普通話	第 1 課《菜市場》 第 2 課《在飯館兒點菜》	1. 聆聽課文詞語錄音，並錄製不多於 2 分鐘的影片，朗讀第一課及第二課的課文詞語 *須經 Google Classroom 系統繳交，若有困難，可復課後補交	見第 4 頁	<input type="checkbox"/>
電腦	「做個智 NET 的」 問答比賽	1. 網上練習活動	見第 4 頁	<input type="checkbox"/>
圖書	Dr. Seuss 英文繪本	1. 觀看影片《Dr. Seuss 英文繪本》，並完成網上練習	見第 4-5 頁	<input type="checkbox"/>
體育	---	1. 跟示範影片做運動	見第 5 頁	<input type="checkbox"/>

* 第 1-2 頁已列寫所有復活節家課，同學可把此兩頁列印出來，每完成一項，便記錄下來，這樣就不會漏做家課

附件 1：家課連結

科目	課題	學習內容	連結	QR Code
中文	網上學習 6： 第 7 課 《畫蛇添足》	1.1 觀看影片《畫蛇添足》(我的詞庫)	https://drive.google.com/file/d/1y6QTpU-9WSj2agM22B43jj68NtcvLODf/view?usp=sharing	
		1.2 完成網上練習 1	https://forms.gle/GNUQbExwexhs7Qt99	
		2.1 觀看影片《畫蛇添足》(否定句)	https://drive.google.com/file/d/1lM2tdrVS6pkhtzQjrEUXitzZmJXJIWkt/view?usp=sharing	
		2.2 完成網上練習 2	https://forms.gle/Y9LJDjWzaRf9dBG7	
		3. 完成：三下一冊作業 P.22 及 P.24	三下一冊作業 P.22 及 P.24	
ENGLISH	E-learning 6： Ch.3 Now and then (Lesson 1)	1.1 Watch the teaching video	https://drive.google.com/file/d/1NNwzNukb02NpTkB9G55TeFOoGK5StsK6/view?usp=sharing	
		1.2 Finish the online exercise	https://forms.gle/SVL499zQnhrhuNVa7	
		2. Finish WB(Book 3B) P.5-6	WB(Book 3B) P.5-6	
		3. Finish Reading P.1-4	Longman Reading (Book 3B) P.1-4	
		4. Finish RI (P.6-7)	RI (P.6-7)	
		5. Finish Gr Weekly P.17	Gr Weekly P.17	
數學	網上學習 6： 第 10 課 《分數一》	1. 觀看影片《分數一》	https://drive.google.com/file/d/1HKM0pe0Ox5KRKDs3gQxYrXRuWGUPr0kw/view?usp=sharing	
		2. 完成：D 冊作業 Ex10 (1-14 題)	D 冊作業 Ex10 (1-14 題)	
		3. 完成：C 冊作業 Ex1 (1-11)	C 冊作業 Ex1 (1-11)	
		4. 完成：C 冊 作業 Ex2 (1-11)	C 冊 作業 Ex2 (1-11)	
		5. 完成：C 冊 作業 Ex6 (1-10)	C 冊 作業 Ex6 (1-10)	
		6. 完成：C 冊 作業 Ex7 (1-10)	C 冊 作業 Ex7 (1-10)	

科目	課題	學習內容	連結	QR Code
常識	網上學習 6： 第 2 課《名城掠影》(第 2 節)	1.1 觀看影片《名城掠影(第 2 節)》	https://drive.google.com/file/d/1J7hoTSBfxfw1wZYO5L4NCqniPJ-p_-0/view?usp=sharing	
		1.2 完成：C 冊作業 P.3-4	C 冊作業 P.3-4 (第二至第四部份)	
		2.1 觀看影片《千年古都：西安》	https://drive.google.com/file/d/1qQKpYpezc2AWTNxMuyU4PveWHAxF13w_/view?usp=sharing	
		2.2 完成網上練習	https://qrgo.page.link/M9ZaN	
視藝	單元三《寶寶誕生了》	1.1 觀看影片，認識藝術家 --- 山德羅·波且利的	https://drive.google.com/file/d/1CjhhRZjQvYs-5kWiHPv6jN6jm3PB8LUU/view?usp=sharing	
		1.2 完成網上練習	https://forms.gle/v2reYzMrrLcceADq9	
音樂	《認識音樂家-巴哈》	觀看影片，並回答問題	https://forms.gle/UZhazhdWwgJGVXKE9	
普通話	第 1 課《菜市場》 第 2 課《在飯館兒點菜》	1. 1 收聽第 1 課 教學聲音檔	https://drive.google.com/file/d/1N9oOPwNDZ2x2UqoIG6XU_1q2-pumswHa/view?usp=sharing	
		1.2 收聽第 2 課 教學聲音檔	https://drive.google.com/file/d/1pfISdEITYVQv6dIPmvmBaDhMZcQ-jNq9/view?usp=sharing	
		1.3 錄製影片	錄製不多於 2 分鐘的影片，朗讀第一課及第二課的課文詞語 *須經 Google Classroom 系統繳交，若有困難，可先拍攝影片，復課後補交	---
電腦	「做個智 NET 的」 問答比賽	1. Flash 遊戲:網路安全大挑戰	http://game.eduweb.com.tw/NETsafe/index.html *此網頁為 Flash 遊戲，可能無法正常開啟，請嘗試使用其他電腦裝置進入 (因電腦設備問題而未能開啟網頁做練習的同學，可於復課後回校才補做)	
		2. 完成：網上問答比賽	https://forms.gle/MG8da1Tn2kodwhYp7	
圖書	Dr. Seuss 英文繪本	1. 觀看影片《Dr. Seuss 英文繪本》	https://drive.google.com/file/d/132bX--BhWHmap3f3u11YFNgKzMpn5Ddl/view?usp=sharing	

科目	課題	學習內容	連結	QR Code
		2. 完成網上練習	https://forms.gle/msBt9HcEA4XPn7sX6	
體育	---	<p>跟示範影片做下列運動</p> <ol style="list-style-type: none"> 1. 拉筋 (第七集) 2. 弓步 (第四集) 3. 開合跳 (第二集) 	<p>https://www.skhkips.edu.hk/tc/%E5%81%9C%E8%AA%B2%E9%81%8B%E5%8B%95%E5%BD%B1%E7%89%87</p> <p>做運動前，需注意以下事項：</p> <ol style="list-style-type: none"> 1. 做運動時，必需由家長陪同 2. 運動前可原地提膝跑作熱身（5-10分鐘） 3. 需注意空間運用，不要太近牆邊及雜物等 4. 因應個人能力而做適量的運動，如未能完成動作，不需勉強 5. 如感身體不適，應立刻停止，並告知家長 6. 在可行情況下，鼓勵家長與學生一同參與 	

附件 2：以往家課內容

中文科		
4D 自學診斷平台	三年級評估 1- 9： https://4d.pan-lloyds.com	
自學成語書《快趣學成語》	單元四、五及六	
中文 網上學習 1：(三下作文四)	教育電視《爸爸，你能原諒我嗎？》： https://www.hkedcity.net/etv/resource/1239530454 網上練習： https://forms.gle/pTeYL4j5tLDYNUEM9	
中文 網上學習 2： 第 4 課《香噴噴的夢》	教育電視《擴句—形容詞(的、地)》： http://Utvapp.co/#/pages/index?contentId=662549939&userId=10509917 網上練習： https://forms.gle/mGxnzFGE4MzKJ1tc8	
中文 網上學習 3： 第 3 課《豆豆的小災難》	教學短片：理解課文內容及主旨： https://drive.google.com/file/d/1e1AYKly9yUo9LnvUbQ0qgtbJulLTXESJ/view?usp=sharing 網上練習 1： https://forms.gle/5wntLZZ46KKdWAaB6 教學短片：句式：「……一……就……」 https://drive.google.com/file/d/17Kj9xibLB-RRWPI71pMPuKFrg3A7mpvV/view?usp=sharing 網上練習 2： https://forms.gle/Xd7QPDFqrRAAtCK6G6	
中文 網上學習 5： 第 9 課《拔牙》	教學短片：(課文大意及日記的格式)： https://drive.google.com/file/d/1mBoifJ3xb1EPJ6KJeCdTMMJEqF1hLbL7/view?usp=sharing 網上練習 1： https://forms.gle/5SnYixXaYAcABQXD6 教學短片：《一話兩說》學習句式「把」及「被」： https://www.hkedcity.net/etv/resource/214150631 網上練習 2： https://forms.gle/DUY6K873JU3wvBRs6 3A，3C 及 3D 班：作業 P.3(三)1-4 題 3B 班：作業 P.3(三)1-4 題(電子版) https://forms.gle/goQ6Zjvtq9Zqoql16 每日一篇：每天完成 1 篇閱讀理解(星期一至五) http://www.mers.hk/login/student/index.php	

英文科		
4D 自學診斷平台 P.3 Assessment 1- 9	P.3 Assessment 1- 9 : https://4d.pan-lloyds.com	
Reading Exercise (online exercise)	https://docs.google.com/forms/d/e/1FAIpQLSfRPH-Hyi5cGpfYsSuRtvxrPwLCISbk3RTctyNxSgR3UXKVPw/viewform	
Grammar Exercise (online exercise)	https://docs.google.com/forms/d/e/1FAIpQLSfyGWdM7j6t6orKvnO7exLvq0isxb9AEDrNlwFzQo9QZvs1w/viewform?usp=pp_url	
A Passage A Week (Level 2) Week 23-28	http://www.plet.ilonman.com/	
E-Homework 3A Chapter 3-5 (two exercises for each chapter)	http://www.plet.ilonman.com/	
E-learning 1 : Chapter 1 : Meet My Class (Lesson 1)	teaching video : https://drive.google.com/file/d/1oFFMkivnT4jNvkrvUeJa-AdGWgSYAV2z/view?usp=sharing online exercise: https://docs.google.com/forms/d/e/1FAIpQLSedfCwOhton-jEwNji1HpDJ696J1BKRn7eHYEh9WqeSsxTwMg/viewform	
E-learning 2 : Chapter 1 : Meet My Class (Lesson 2)	teaching video: https://drive.google.com/file/d/1Z0Nf3AibQ7cOFMEwVJq5SGDwMe-bMZoM/view?usp=sharing online exercise: https://docs.google.com/forms/d/e/1FAIpQLSeCazlJul6U-cRV-L5VICZ2Mq9nEYxK1nNApFtzZx2QUQGxkA/viewform	
E-learning 3 : Chapter 1 : Meet My Class (Lesson 3)	teaching video: https://drive.google.com/file/d/1y_PFXKI9gFoSYw4yBrKWPw4hgRf5kAom/view?usp=sharing online exercise: https://docs.google.com/forms/d/e/1FAIpQLSfnyMiOphJQGKUXQW9wflrMf14hrfkIpAj4E6KQhMFWBXtlDw/viewform	
E-learning 5: Ch.2 My Friends (Lesson 2)	teaching video: https://drive.google.com/file/d/1eEC_0QigtSu_-cCxQ7YbkD7oONAbuWqo/view?usp=sharing online exercise: https://forms.gle/uJBXJHLfWzy4gDd69 Gr. Weekly P.10-11 WB (Book 3B) P.3-4 RI (P.4-5)	

數學科		
4D 自學診斷平台	三年級評估 1- 7： https://4d.pan-lloyds.com	
PLANETiiMath World P.3	新年假期功課 1 及 2、停課練習 1 及 2： www.planetii.com	
數學 網上學習 1： 3 下 C 冊 第 1 課《加減和小括號》	教學短片： http://utvapp.co/#/pages/index?contentId=662550495&userId=10513541 網上練習： https://forms.gle/TfwZ6KFn1MVwzRYJ7 完成課本 3 下 C 冊第一課：加減和小括號 P.1-8	
數學 網上學習 2：棒形圖	教育電視： https://qr.go.page.link/MVti8 網上練習： https://qr.go.page.link/YQbfq	
數學 網上學習 3：乘和加減混合計算	教育電視：《續四則計算(一)》： https://www.hkedcity.net/etv/resource/1214896148 網上練習： https://forms.gle/ewAK46WDTNDQQyRj8	
數學 網上學習 5：第 8 課《認識三角形》	教學短片《認識三角形》： https://drive.google.com/file/d/12BwYm7S-D6sD1DvAl4axmhn163feJ0x5/view?usp=sharing 教育電視：《三角形》： https://www.hkedcity.net/etv/resource/896012876 C 冊 作業 P.19 - 20	

常識科		
《中華民族面面觀》	教育電視：《中華民族面面觀》： https://www.hkedcity.net/etv/resource/470571668 網上練習： https://forms.gle/hbPsi2wyD7MQEhX86	
《中華民族的多元文化》	教育電視：《中華民族的多元文化》： https://www.hkedcity.net/etv/resource/6435457043 網上練習： https://forms.gle/aE4YBkzTHdysifce7	
培生小學常識 Youtube Channel	熱的科學： https://www.youtube.com/playlist?list=PLmOeyZP6_xjWC86azCqalmJOG6CbMAN6j 遊蹤處處： https://www.youtube.com/playlist?list=PLmOeyZP6_xjVPXrjzsU47hHdA21TmO_eM	
常識 網上學習 1： 第 3 課《琴棋書畫》	教學短片： https://drive.google.com/file/d/19eK27MRTC_TQkjDWGZGLBxqfyEMaystk/view?usp=sharing 網上練習 1： https://forms.gle/C9zbUtyfEXtHArvD6 教育電視：《中國樂器知多少》： https://www.hkedcity.net/etv/resource/1603841127 網上練習 2： https://forms.gle/82ezTkX9JeiTLMT9	
常識 網上學習 2： 第 4 課《環遊世界》	教學短片： https://drive.google.com/file/d/1WbyeISEBBzKa-Z_bJwKawiSOv-Z2ZYE/view?usp=sharing 網上練習 1： https://forms.gle/WdiJESKjLxksiGU66 教育電視：《放眼世界》： https://qrqo.page.link/Vuq9K 網上練習 2： https://forms.gle/y2HvWSCe2JfmgTyV6	
常識 網上學習 3： 第 5 課《接通全球》	教學短片 1： https://drive.google.com/file/d/1r5kLttVL3YLeC8HfQY_2h0fHLqvYbVp3/view?usp=sharing 教學短片 2：《光纖》： https://drive.google.com/file/d/1PRh0bCoketANg2w9LVV3ssD1xh45FCWc/view?usp=sharing 網上練習 1： https://qrqo.page.link/bJHCQ	
常識 網上學習 5： 第 2 課《名城掠影》	教學短片《名城掠影》： https://drive.google.com/file/d/1q1TzJHDSw49j1TZWFowWt7If7udSE33a/view?usp=sharing C 冊作業 P.3 第一部份「北京檔案」 教育電視《中國的城市》： https://skhkpls-my.sharepoint.com/:v:/g/personal/kwleung_skhkpls_edu_hk/EabA-sfG4fxOqzXxQXv7L6cBNv6IMUv_AEHvGRa24xpHQw?e=xstPeE	

其他			
視藝	網上學習 1： 單元二 (2.1) 水果素描	教學短片 https://drive.google.com/file/d/1N0BAUjCCtVVo3tttGFeuWZOMj3I2_rYF/view?usp=sharing 網上練習： https://forms.gle/mmbPMFkSEnpCwaNt5	
音樂	網上學習 1：齊來奏樂器	網上練習： https://forms.gle/PeDCzq1SKuxcogiJ6	
普通話	預習：第一、二課 (聆聽課文內容)	進入「啟思中國語文網」(http://www.keyschinese.com.hk/home)，並在網頁右上角點擊「登入」鍵→輸入《登入名稱》及《密碼》→選《樂在普通話》→選《動畫影院》 (登入名稱及密碼：見學生手冊第 38 頁)	
電腦	網上學習 1： 第 3 課《動動左手》 第 4 課《動動右手》	教學短片《第七課 打字觀念動畫》： http://www.eduweb.idv.tw/edu/games/edu_type/teach_type.htm 網上練習： A) 登入現代教育研究出版社網頁 https://pcomp.mers.hk/login/gateway/pcomp_st.php B) 進入「電子書庫」→選取《會寫字的電腦》→選取《第三課 動動左手》→分別開啟「操作練習」及「溫習室」，進行練習 註：可使用《現代中國語文》的登入帳號及密碼(見學生手冊 P.38) 此網站使用 Adobe Flash，部分手機可能無法正常開啟，請嘗試使用其他電腦裝置進入 (因電腦設備問題而未能開啟網頁做練習的同學，可於復課後回校才補做) 網上練習 1: 1. 登入現代教育研究出版社網頁 https://pcomp.mers.hk/login/gateway/pcomp_st.php	

其他			
		<p>2. 進入「電子書庫」→選取《開開心心學電腦(Windows 7)》→選取《第四課 動動右手》→分別開啟「數碼遊戲」及「溫習室」，進行練習</p> <p>註：可使用《現代中國語文》的登入帳號及密碼(見學生手冊 P.38)</p> <p>此網站使用 Adobe Flash，部分手機可能無法正常開啟，請嘗試使用其他電腦裝置進入</p> <p>(因電腦設備問題而未能開啟網頁做練習的同學，可於復課後回校才補做)</p> <p>網上練習 2：打字指法練習 http://www.i-class4u.com/game/typewriterb.htm (使用 Adobe Flash)</p> <p>網上練習 3：快打 ABC(初級) http://game.eduweb.com.tw/abc/tapygame_a.html (使用 Adobe Flash)</p>	
宗教	<p>網上學習 1:</p> <p>第 3 課：奮身救人的以斯帖</p>	<p>教學短片：https://www.youtube.com/watch?v=23tYwjZVtOE&feature=youtu.be</p> <p>網上練習：https://docs.google.com/forms/d/1Ou9G_5xv_Rdh_J_pul7uSx0doZs9kPGqaadx7q3-48Q/edit</p>	
體育	每天做早操一次	https://drive.google.com/open?id=1N-OaVEeQ2qKrr_8et0p-oLZcJRAY-ZWb	
閱讀	<p>網上閱讀最少 8 本中文書</p> <p>及 3 本英文書</p>	<p>e 悅讀學校計劃: https://www.hkedcity.net/ereadscheme/</p> <p>Hyread 閱讀平台: https://skhklps.hk.ebook.hyread.com.tw/</p>	
---	基樂小主播(3A)	https://skhklps-my.sharepoint.com/:f/g/personal/kleep_skhklps_edu_hk/Ert2BYxtLrNlplyhtSIUuR8BV5_34uC5BmylKDk-d7uUrg?e=g6RDbc	
	基樂小主播(3B)	https://skhklps-my.sharepoint.com/:f/g/personal/kleep_skhklps_edu_hk/EoCulHsumCtMtqrjrRubRmkBYbc0UKHomso3_4topzL7tA?e=oVeY8I	
	基樂小主播(3C)	https://skhklps-my.sharepoint.com/:f/g/personal/kleep_skhklps_edu_hk/ElcP2qkFhgBDkmXyBzWjpo0Bc485vbiw9q9FINEYqdgw3g?e=4aZHO3	
	基樂小主播(3D)	https://skhklps-my.sharepoint.com/:f/g/personal/kleep_skhklps_edu_hk/EoB8sbK2JytNo_wol66Lm2oBUGUFgQktykeiu5cmmfyfINA?e=Q4FemI	

聖公會基樂小學
中文科電子教學
現代《每日一篇》學生賬戶登入方法(更新版)

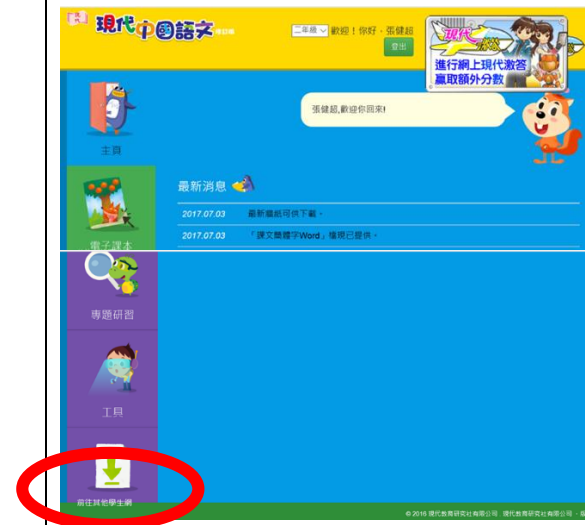
1. 利用瀏覽器輸入網址: <http://www.mers.hk/login/student/index.php>
輸入現代學生賬戶及密碼，然後按登入
【或可使用學校的《單一登入 SSO 系統》登入】



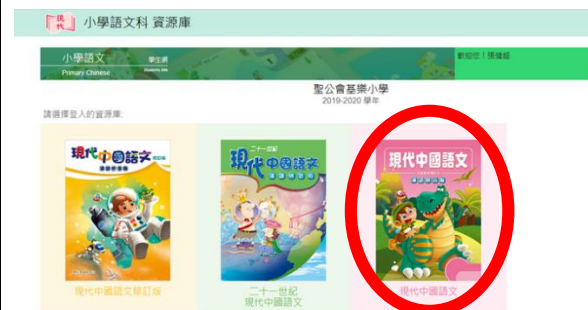
2. 選擇《中國語文》



3. 進入以下面頁面，拉到最下，
點選左下角「前往其他學生網」



4. 選擇現代中國語文



5. 選擇「自學系統」



6. 選擇「每日一篇」

