



聖公會基樂小學
三年級 家課





注意事項： 同學應儘快改用 Google Classroom 進行網上學習及繳交家課。如有任何困難，可於辦公時間內致電學校查詢。

Google Classroom 使用教學(短片)：https://drive.google.com/open?id=1GLWskoJDuzNDi5iJ4VAYWJo-1_Cy98c4

4/5 -10/5 家課

科目	課題	內容簡介	連結	QR Code	完成後，加✓
中文	網上學習 9： 第 3 課 《豆豆的小災難》 第 4 課 《香噴噴的夢》	1. 觀看影片《豆豆的小災難》(釋詞)	https://drive.google.com/file/d/1fP6TreKbbD3ofriNRc5nikISY1HKEXqt/view?usp=sharing		<input type="checkbox"/>
		2. 完成：三下一冊作業 P.10(一) (第 1-5 題)			<input type="checkbox"/>
		3. 觀看影片《香噴噴的夢》(釋詞)	https://drive.google.com/file/d/1Dk2VeB4QYBj4CPXFNjARvrHiu7Cu4Jh/view?usp=sharing		<input type="checkbox"/>
		4. 完成：三下一冊作業 P.12(1-4 題)			<input type="checkbox"/>
ENGLISH	E-learning 9: Ch.4 My Diary (Lesson 2)	1. Watch the teaching video	https://drive.google.com/file/d/1E8usUdA759sYpaRRSKt24PJpKaBzrGn/view?usp=sharing		<input type="checkbox"/>
		2. Finish WB P.15-16			<input type="checkbox"/>
		3. Finish Reading P. 7-8			<input type="checkbox"/>
數學	網上學習 9： D 冊 第 13 課 《比較分數的大小》	1. 觀看影片《比較分數的大小》第一部分	https://drive.google.com/file/d/1b3vJsbHPjB82CI27vnYaqPTrmJMrhVBL/view?usp=sharing		<input type="checkbox"/>
		2. 觀看影片《比較分數的大小》第二部分	https://drive.google.com/file/d/1LXtgd0AUQJJEAWYQamCC_zX0s0-8fHOi/view?usp=sharing		<input type="checkbox"/>
		3. 完成：D 冊 書 Ex13 (P.26)			<input type="checkbox"/>
		4. 完成：D 冊 作業 P.7-8(第 1-15 題)			<input type="checkbox"/>
常識	網上學習 9：	1. 觀看影片《同一天空下》(第 2 節)	https://drive.google.com/file/d/1gcRbyP3-ZbgPh-rABjT5XbRXhRJvR-j/view?usp=sharing		<input type="checkbox"/>
		2. 完成：3B 冊作業 P.10			<input type="checkbox"/>

科目	課題	內容簡介	連結	QR Code	完成後，加✓
	B 冊第 4 課 《同一天空下》(第 2 節)				
普通話	預習第 3,4 課	1. 聆聽第 3 課及第 4 課的課文教學聲音檔 (注意:不用錄音)	第 3 課： https://drive.google.com/file/d/1euk-AoAB4TC8VUzKykOVG--ge_5gr6M_/view?usp=sharing		<input type="checkbox"/>
			第 4 課： https://drive.google.com/file/d/1SQj-2zGfoz6QTVJgGV0a9sTQLD3KmJ0D/view?usp=sharing		<input type="checkbox"/>

* 第 1-2 頁已列寫所有本周家課，同學可把此兩頁列印出來，每完成一項，便記錄下來，這樣就不會漏做家課

附件 1：4/2 – 3/5 家課內容

中文科		
4D 自學診斷平台	三年級評估 1- 9： https://4d.pan-lloyds.com	
自學成語書《快趣學成語》	單元四、五及六	
中文 網上學習 1：(三下作文四)	教育電視《爸爸，你能原諒我嗎？》： https://www.hkedcity.net/etv/resource/1239530454 網上練習： https://forms.gle/pTeYL4j5tLDYNUEM9	
中文 網上學習 2： 第 4 課《香噴噴的夢》	教育電視《擴句—形容詞(的、地)》： http://Utvapp.co/#/pages/index?contentId=662549939&userId=10509917 網上練習： https://forms.gle/mGxnzFGE4MzKJ1tc8	
中文 網上學習 3： 第 3 課《豆豆的小災難》	教學短片：理解課文內容及主旨： https://drive.google.com/file/d/1e1AYKly9yUo9LnvUbQ0qgtbJulLTXESJ/view?usp=sharing 網上練習 1： https://forms.gle/5wntLZZ46KKdWAaB6 教學短片：句式：「……一……就……」 https://drive.google.com/file/d/17Kj9xibLB-RRWPI71pMPuKFrg3A7mpvV/view?usp=sharing 網上練習 2： https://forms.gle/Xd7QPDFqrRAAtCK6G6	
中文 網上學習 5： 第 9 課《拔牙》	教學短片：(課文大意及日記的格式)： https://drive.google.com/file/d/1mBoifJ3xb1EPJ6KJeCdTMMJEqF1hLbL7/view?usp=sharing 網上練習 1： https://forms.gle/5SnYixXaYAcABQXD6 教學短片：《一話兩說》學習句式「把」及「被」： https://www.hkedcity.net/etv/resource/214150631 網上練習 2： https://forms.gle/DUY6K873JU3wvBRs6 3A，3C 及 3D 班：作業 P.3(三)1-4 題 3B 班：作業 P.3(三)1-4 題(電子版) https://forms.gle/goQ6Zjvtq9Zqoqli6 每日一篇：每天完成 1 篇閱讀理解(星期一至五) http://www.mers.hk/login/student/index.php	
中文 網上學習 6： 第 7 課《畫蛇添足》	教學短片：《畫蛇添足》(我的詞庫) https://drive.google.com/file/d/1y6QTpU-9WSj2agM22B43ji68NtcvLODf/view?usp=sharing 網上練習 1 https://forms.gle/GNUQbExwexhs7Qt99 教學短片：《畫蛇添足》(否定句) https://drive.google.com/file/d/1lM2tdrVS6pkhtzQjrEUXitzZmJXJIWkt/view?usp=sharing	

中文科		
	<p>網上練習 2 https://forms.gle/Y9LJDjWzaRf9dBG7</p> <p>家課：三下一冊作業 P.22 及 P.24</p>	
<p>網上學習 7：</p> <p>第 1 課 《狐狸先生和松鼠先生》</p>	<p>影片《狐狸先生和松鼠先生》(我的詞庫) https://drive.google.com/file/d/1vgIJ_mTlzRlWeR1k8aQX6A9irUBUm95O/view?usp=sharing</p> <p>網上練習 1 https://forms.gle/vM11XAkY3dk4UAiYA</p> <p>影片《狐狸先生和松鼠先生》(句式: 儘管.....還是.....) https://drive.google.com/file/d/1newyquVnStkd3X904ceAZf89P1aXj7Yu/view?usp=sharing</p> <p>網上練習 2 https://forms.gle/SQnRrLiXNjMqBD1w5</p> <p>三下一冊 作業 P.2 (第 1-6 題)</p> <p>三下 眾 P.23 (二)</p>	
<p>網上學習 8：</p> <p>第 12 課 《花之路》</p>	<p>影片《花之路》(釋詞) https://drive.google.com/file/d/1NthzefEmWSvRcfvKzeKTVq3v-W1VOlZp/view?usp=sharing</p> <p>三下二冊作業 P.11(一)1-5 題</p> <p>影片《認識擬物》http://utvapp.co/#!/pages/index?contentId=662556657&userId=10559619</p> <p>三下二冊作業 P.12(三)1-4 題</p>	

英文科		
4D 自學診斷平台 P.3 Assessment 1- 9	P.3 Assessment 1- 9 : https://4d.pan-lloyds.com	
Reading Exercise (online exercise)	https://docs.google.com/forms/d/e/1FAIpQLSfRPH-Hyi5cGpfYsSuRtvxrPwLC1Sbk3RTctyNxSgR3UXKVPw/viewform	
Grammar Exercise (online exercise)	https://docs.google.com/forms/d/e/1FAIpQLSfyGWdM7j6t6orKvnO7exLvlq0isxb9AEDrNlwFzQo9QZvs1w/viewform?usp=pp_url	
A Passage A Week (Level 2) Week 23-28	http://www.plet.ilonman.com/	

英文科		
E-Homework 3A Chapter 3-5 (two exercises for each chapter)	http://www.plet.ilonman.com/	
E-learning 1 : Chapter 1 : Meet My Class (Lesson 1)	teaching video : https://drive.google.com/file/d/1oFFMkivnT4jNvkrvUeJa-AdGWgSYAV2z/view?usp=sharing online exercise: https://docs.google.com/forms/d/e/1FAIpQLSedfCwOhton-jEwNji1HpDJ696J1BKRn7eHYEh9WqeSsxTwMg/viewform	
E-learning 2 : Chapter 1 : Meet My Class (Lesson 2)	teaching video: https://drive.google.com/file/d/1Z0Nf3AIbQ7cOFMEwVJq5SGDwMe-bMZoM/view?usp=sharing online exercise: https://docs.google.com/forms/d/e/1FAIpQLSeCazlJul6U-cRV-L5VICZ2Mq9nEYxK1nNApFtzZx2QUQGxkA/viewform	
E-learning 3 : Chapter 1 : Meet My Class (Lesson 3)	teaching video: https://drive.google.com/file/d/1y_PFXKI9gFoSYw4yBrKWpw4hqRf5kAom/view?usp=sharing online exercise: https://docs.google.com/forms/d/e/1FAIpQLSfnyMiOphJQGKUXQW9wflrMf14hrfkIpAj4E6KQhMFWBXtlDw/viewform	
E-learning 5: Ch.2 My Friends (Lesson 2)	teaching video: https://drive.google.com/file/d/1eEC_0QIgtSu_-cCxQ7YbkD7oONAbuWqo/view?usp=sharing online exercise: https://forms.gle/uJBXJHLfWzy4gDd69 Gr. Weekly P.10-11 WB (Book 3B) P.3-4 RI (P.4-5)	
E-learning 6 : Ch.3 Now and then (Lesson 1)	teaching video: https://drive.google.com/file/d/1NNwzNukb02NpTkB9G55TeFOoGK5StsK6/view?usp=sharing online exercise: https://forms.gle/SVL499zQnhrhuNVa7 Homework1: WB(Book 3B) P.5-6 Homework 2: Longman Reading (Book 3B) P.1-4 Homework 3: RI (P.6-7)	

英文科		
	Homework 4: Gr Weekly P.17	
E-learning 7 : Ch.3 Now and then (Lesson 2)	teaching video https://drive.google.com/file/d/1yFcVMD-PSV9FZBIO_U3XmVvVVUN4urtq/view?usp=sharing WB(Book 3B) P.7-8 Reading (Book 3B) P.5,6 RI (P.8-9)	
E-learning 8 : Ch.4 My Diary (Lesson 1)	the teaching video https://drive.google.com/file/d/1dIuo6_d8SpWUVA23_RyOJ0wFAWeFSjA/view?usp=sharing WB(Book 3B)P.11-14 Gr. Weekly P.73,74(PartB),75,76(Part 7)	

數學科		
4D 自學診斷平台	三年級評估 1- 7 : https://4d.pan-lloyds.com	
PLANETiiMath World P.3	新年假期功課 1 及 2 、停課練習 1 及 2 : www.planetii.com	
數學 網上學習 1 : 3 下 C 冊 第 1 課《加減和小括號》	教學短片 : http://utvapp.co/#/pages/index?contentId=662550495&userId=10513541 網上練習 : https://forms.gle/TfwZ6KFnlMVwzRYJ7 完成課本 3 下 C 冊第一課 : 加減和小括號 P.1-8	
數學 網上學習 2 : 棒形圖	教育電視 : https://qr.go.page.link/MVti8 網上練習 : https://qr.go.page.link/YQbfq	
數學 網上學習 3 : 乘和加減混合計算	教育電視 : 《續四則計算(一)》 : https://www.hkedcity.net/etv/resource/1214896148 網上練習 : https://forms.gle/ewAK46WDTNDQQyRj8	

數學科		
數學 網上學習 5： 第 8 課《認識三角形》	<p>教學短片《認識三角形》：https://drive.google.com/file/d/12BwYm7S-D6sD1DvAl4axmhn163feJ0x5/view?usp=sharing</p> <p>教育電視：《三角形》：https://www.hkedcity.net/etv/resource/896012876</p> <p>C 冊 作業 P.19 - 20</p>	
數學 網上學習 6： 第 10 課《分數一》	<p>教學短片《分數一》：https://drive.google.com/file/d/1HKM0pe0Ox5KRKDs3gQxYrXRuWGUPr0kw/view?usp=sharing</p> <p>完成 D 冊作業 Ex10 (1-14 題)</p> <p>完成 C 冊 作業 Ex1 (1-11), Ex2 (1-11), Ex6 (1-10), Ex7 (1-10)</p>	
網上學習 7： 第 11 課《分數二》	<p>影片《分數二》(第 1 部分) https://drive.google.com/file/d/1OZCI53SUGIPeiuNnVA8RfWrrbDji5jrT/view?usp=sharing</p> <p>影片《分數二》(第 2 部分) https://drive.google.com/file/d/1cM09OnD7j64pC7GkaxaDmzwaUbOvVyfK/view?usp=sharing</p> <p>D 冊 書 P.14D 冊作業 P.3-4</p>	

常識科		
《中華民族面面觀》	教育電視：《中華民族面面觀》： https://www.hkedcity.net/etv/resource/470571668 網上練習： https://forms.gle/hbPsi2wyD7MQEhX86	
《中華民族的多元文化》	教育電視：《中華民族的多元文化》： https://www.hkedcity.net/etv/resource/6435457043 網上練習： https://forms.gle/aE4YBkzTHdysifce7	
培生小學常識 Youtube Channel	熱的科學： https://www.youtube.com/playlist?list=PLmOeyZP6_xjWC86azCqalmJOG6CbMAN6j 遊蹤處處： https://www.youtube.com/playlist?list=PLmOeyZP6_xjVPXrjzsU47hHdA21TmO_eM	
常識 網上學習 1： 第 3 課《琴棋書畫》	教學短片： https://drive.google.com/file/d/19eK27MRTC_TQkjDWGZGLBxqfyEMaystk/view?usp=sharing 網上練習 1： https://forms.gle/C9zbUtyfEXtHArvD6 教育電視：《中國樂器知多少》： https://www.hkedcity.net/etv/resource/1603841127 網上練習 2： https://forms.gle/82ezTkX9JeiTLMT9	
常識 網上學習 2： 第 4 課《環遊世界》	教學短片： https://drive.google.com/file/d/1WbyeISEBBzKa-Z_bJwKawiSOv-Z2ZYE/view?usp=sharing 網上練習 1： https://forms.gle/WdiJESKjLxksiGU66 教育電視：《放眼世界》： https://qrqo.page.link/Vuq9K 網上練習 2： https://forms.gle/y2HvWSCe2JfmgTyV6	
常識 網上學習 3： 第 5 課《接通全球》	教學短片 1： https://drive.google.com/file/d/1r5kLttVL3YLeC8HfQY_2h0fHLqvYbVp3/view?usp=sharing 教學短片 2：《光纖》： https://drive.google.com/file/d/1PRh0bCoketANg2w9LVV3ssD1xh45FCWc/view?usp=sharing 網上練習 1： https://qrqo.page.link/bJHCQ	
常識 網上學習 5： 第 2 課《名城掠影》	教學短片《名城掠影》： https://drive.google.com/file/d/1q1TzJHDSw49j1TZWFowWt7If7udSE33a/view?usp=sharing C 冊作業 P.3 第一部份「北京檔案」 教育電視《中國的城市》： https://skhklps-my.sharepoint.com/:v:/g/personal/kwleung_skhklps_edu_hk/EabA-sfG4fxOqxXxQXv7L6cBNv6IMUv_AEHvGRa24xpHQw?e=xstPeE	

	網上練習 1: https://forms.gle/N6k24pFxdLQFem956	
常識 網上學習 6: 第 2 課《名城掠影》(第 2 節)	<p>教學短片《名城掠影(第 2 節)》: https://drive.google.com/file/d/1J7hoTSBfxwr1wZYO5L4NCqniPJ-p_-0/view?usp=sharing</p> <p>C 冊作業 P.3-4 (第二至第四部份)</p> <p>教學短片《千年古都: 西安》: https://drive.google.com/file/d/1qQKpYpezc2AWTNxMuyU4PveWHAxF13w_/view?usp=sharing</p> <p>網上練習: https://qr.go.page.link/M9ZaN</p>	
網上學習 7: C 冊第 4 課《環遊世界》	<p>影片《環遊世界》https://skhklps-my.sharepoint.com/:v:/g/personal/kwleung_skhklps_edu_hk/EUKz-mMg0zVJpBkJL9BOccsByfRk9zQI4btCRAPZ-A9QEg?e=DyPYqe</p> <p>C 冊 作業 P.9-10</p>	
網上學習 8: B 4《同一天空下》	<p>影片《同一天空下》https://drive.google.com/file/d/1OXV_Q5zW-HK0zVq1hgUXbQu8a3Rqox8l/view?usp=sharing</p> <p>教育電視《不分種族, 共建和諧校園》https://www.hkedcity.net/etv/resource/310382717</p> <p>B 冊作業 P.9</p>	

其他			
視藝	網上學習 1:	教學短片 https://drive.google.com/file/d/1N0BAUjCClbVo3tttGFeuWZOMj3I2_rYF/view?usp=sharing	
	單元二 (2.1) 水果素描	網上練習: https://forms.gle/mmbPMFkSEnPCwaNt5	
	單元三《寶寶誕生了》	<p>教學影片, 認識藝術家 --- 山德羅・波且利的 https://drive.google.com/file/d/1CjihRZjQvyS-5kWiHPy6jN6jm3PB8LUU/view?usp=sharing</p> <p>網上練習: https://forms.gle/v2reYzMrrLcceADq9</p>	
音樂	網上學習 1: 齊來奏樂器	網上練習: https://forms.gle/PeDCzq1SKuxcogiJ6	
	《認識音樂家-巴哈》	網上練習: https://forms.gle/UZhazhdWwgJGVXKE9	

其他		
普通話	預習：第一、二課 (聆聽課文內容)	進入「啟思中國語文網」(http://www.keyschinese.com.hk/home)，並在網頁右上角點擊「登入」鍵→輸入《登入名稱》及《密碼》→選《樂在普通話》→選《動畫影院》 (登入名稱及密碼：見學生手冊第 38 頁)
	第 1 課《菜市場》 第 2 課《在飯館兒點菜》	第 1 課 教學聲音檔 https://drive.google.com/file/d/1N9oOPwNDZ2x2UqoIG6XU_1q2-pumswHa/view?usp=sharing 第 2 課 教學聲音檔 https://drive.google.com/file/d/1pfISdEITYVQv6dIPmvnBaDhMZcQ-jNq9/view?usp=sharing 錄製影片：錄製不多於 2 分鐘的影片，朗讀第一課及第二課的課文詞語 *須經 Google Classroom 系統繳交，若有困難，可先拍攝影片，復課後補交
	禮儀小姐	教育電視《禮儀小姐》 https://www.hkedcity.net/etv/resource/1594615791 網上練習 https://forms.gle/SRru42HRNihPfgw89
電腦	網上學習 1： 第 3 課《動動左手》	教學短片《第七課 打字觀念動畫》： http://www.eduweb.idv.tw/edu/games/edu_type/teach_type.htm 網上練習： A) 登入現代教育研究出版社網頁 https://pcomp.mers.hk/login/gateway/pcomp_st.php B) 進入「電子書庫」→選取《會寫字的電腦》→選取《第三課 動動左手》→分別開啟「操作練習」及「溫習室」，進行練習 註：可使用《現代中國語文》的登入帳號及密碼(見學生手冊 P.38) 此網站使用 Adobe Flash，部分手機可能無法正常開啟，請嘗試使用其他電腦裝置進入 (因電腦設備問題而未能開啟網頁做練習的同學，可於復課後回校才補做)
	第 4 課《動動右手》	網上練習 1: 1. 登入現代教育研究出版社網頁 https://pcomp.mers.hk/login/gateway/pcomp_st.php 2. 進入「電子書庫」→選取《開開心心學電腦(Windows 7)》→選取《第四課 動動右手》→分別開啟「數碼遊戲」

其他			
		<p>及「溫習室」，進行練習</p> <p>註：可使用《現代中國語文》的登入帳號及密碼(見學生手冊 P.38)</p> <p>此網站使用 Adobe Flash，部分手機可能無法正常開啟，請嘗試使用其他電腦裝置進入</p> <p>(因電腦設備問題而未能開啟網頁做練習的同學，可於復課後回校才補做)</p> <p>網上練習 2：打字指法練習 http://www.i-class4u.com/game/typewriterb.htm (使用 Adobe Flash)</p> <p>網上練習 3：快打 ABC(初級) http://game.eduweb.com.tw/abc/tapygame_a.html (使用 Adobe Flash)</p>	
	「做個智 NET 的」問答比賽	<p>1. Flash 遊戲:網路安全大挑戰</p> <p>http://game.eduweb.com.tw/NETsafe/index.html</p> <p>*此網頁為 Flash 遊戲，可能無法正常開啟，請嘗試使用其他電腦裝置進入</p> <p>(因電腦設備問題而未能開啟網頁做練習的同學，可於復課後回校才補做)</p> <p>2. 網上問答比賽 https://forms.gle/MG8da1Tn2kodwhYp7</p>	
宗教	網上學習 1:	教學短片： https://www.youtube.com/watch?v=23tYwjZVtOE&feature=youtu.be	
	第 3 課：奮身救人的以斯帖	網上練習： https://docs.google.com/forms/d/1Ou9G_5xv_Rdh_J_pul7uSx0doZs9kPGqaadx7q3-48Q/edit	
	第五課 《誠實敢言的拿單》	<p>《誠實敢言的拿單》影片 https://drive.google.com/file/d/1KPe4nze0Uq7uSsbCq895xd0dEUC6xBss/view?usp=sharing</p> <p>課文第五課 《誠實敢言的拿單》</p> <p>活動冊 P.12-13</p>	
體育	每天做早操一次	https://drive.google.com/open?id=1N-OaVEeQ2qKrr_8et0p-oLZcJRAY-ZWb	
	<p>跟示範影片做下列運動</p> <p>1. 拉筋(第七集)</p> <p>2. 弓步(第四集)</p> <p>3. 開合跳(第二集)</p>	<p>做運動前，需注意以下事項：</p> <p>1. 做運動時，必需由家長陪同</p> <p>2. 運動前可原地提膝跑作熱身（5-10分鐘）</p> <p>3. 需注意空間運用，不要太近牆邊及雜物等</p>	

其他			
		4. 因應個人能力而做適量的運動，如未能完成動作，不需勉強 5. 如感身體不適，應立刻停止，並告知家長 6. 在可行情況下，鼓勵家長與學生一同參與	
閱讀	網上閱讀最少 8 本中文書及 3 本英文書	e 悅讀學校計劃: https://www.hkedcity.net/ereadscheme/ Hyread 閱讀平台: https://skhklpshk.ebook.hyread.com.tw/	
	Dr. Seuss 英文繪本	影片《Dr. Seuss 英文繪本》 https://drive.google.com/file/d/132bX--BhWHmap3f3u11YFNgKzMpn5Ddl/view?usp=sharing 網上練習 https://forms.gle/msBt9HcEA4XPn7sX6	
---	基樂小主播(3A)	https://skhklps-my.sharepoint.com/:f/g/personal/kleep_skhklps_edu_hk/Ert2BYxtLrNlpyhtSIUuR8BV5_34uC5BmylKDk-d7uUrg?e=g6RDbc	
	基樂小主播(3B)	https://skhklps-my.sharepoint.com/:f/g/personal/kleep_skhklps_edu_hk/EoCulHsumCtMtqrjrRubRmkBYbc0UKHomso3_4topzL7tA?e=oVeY8I	
	基樂小主播(3C)	https://skhklps-my.sharepoint.com/:f/g/personal/kleep_skhklps_edu_hk/ElcP2qkFhgBDkmXyBzWjpo0Bc485vbiw9q9FINEYqdgw3g?e=4aZHO3	
	基樂小主播(3D)	https://skhklps-my.sharepoint.com/:f/g/personal/kleep_skhklps_edu_hk/EoB8sbK2JytNo_wol66Lm2oBUGUFgQktykeiu5cmmfyINA?e=Q4FemI	
生活教育	我是至叻星-家中好幫手	選用自己喜愛的形式， 把你在家幫忙的過程和感受與同學分享 https://forms.gle/p4xbR4HVenQdH6sw6 *上傳相片、短片或錄音指南 https://drive.google.com/file/d/16TpQhU1cnMpVvWIqWEaE0okJUEHZIXCI/view?usp=sharing	
圖書	《100 層》系列圖書	教育電視《100 層》 https://drive.google.com/file/d/1Mso0S60OLc_b0NEZ_NQZm0KdCghu9s78/view?usp=sharing 網上練習 https://forms.gle/8Ns62p26ogkgcCMH8	

聖公會基樂小學
中文科電子教學
現代《每日一篇》學生賬戶登入方法(更新版)

1. 利用瀏覽器輸入網址: <http://www.mers.hk/login/student/index.php>
輸入現代學生賬戶及密碼，然後按登入
【或可使用學校的《單一登入 SSO 系統》登入】



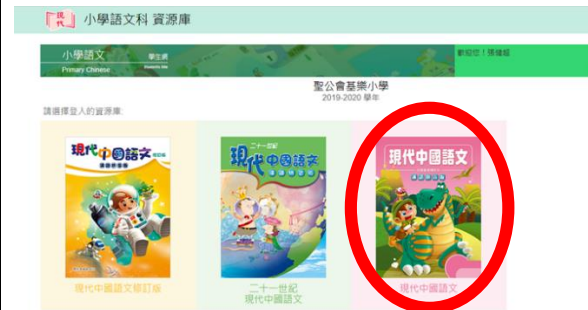
2. 選擇《中國語文》



3. 進入以下面頁面，拉到最下，
點選左下角「前往其他學生網」



4. 選擇現代中國語文



5. 選擇「自學系統」



6. 選擇「每日一篇」

